

DESTINO DE LOS RECURSOS FEDERALES QUE RECIBEN UNIVERSIDADES E INSTITUCIONES DE EDUCACIÓN MEDIA SUPERIOR Y SUPERIOR

En términos del artículo 39, fracción I del Decreto de Presupuesto de Egresos de la Federación para el Ejercicio Fiscal 2020

Programas y cumplimiento de metas

Cifras acumuladas desde enero al periodo que se reporta

Fracción I

Universidad / Institución	Programa	Gasto Ejercido (Millones de pesos)			Metas alcanzadas al período Enero-Diciembre	Metas alcanzadas al período enero-diciembre		
		Enero-Octubre	Enero-Noviembre	Enero-Diciembre		Meta Anual Indicador / (Variable meta)	Metas programadas enero-diciembre	Metas alcanzadas enero-diciembre
COBAEH	SERVICIOS EDUCATIVOS DE CALIDAD PARA ESTUDIANTES PROPORCIONADOS	0.9690	1.0005	3.6831	30854	Meta anual=33946 PEA=(NEA/MT)*100 PEA=Porcentaje de estudiantes aprobados NEA=Número de estudiantes aprobados MT=Matrícula total	33,946	30,854
COBAEH	CENTROS EDUCATIVOS DEL COLEGIO DE BACHILLERES DEL ESTADO DE HIDALGO, MEJORADOS.	5.8527	6.4479	16.5321	132	Meta anual=132 PCEM=(NCEM/NCEP)*100 PCEM=Porcentaje de Centros Educativos mejorados NCEM= Número centros educativos mejorados NCEP= Número centros educativos programados	132	132
COBAEH	PERSONAL DOCENTE Y PERSONAL DE APOYO Y ASISTENCIA A LA EDUCACIÓN PROFESIONALIZADO	0.1633	0.2990	0.4791	2991	Meta anual=3057 PPCOP = (TPC/TP)*100 PPCOP=Porcentaje de personal profesionalizado TPC= Total de personal capacitado TP= Total de personal	3,057	2,991
COBAEH	GESTIÓN ESCOLAR E INSTITUCIONAL FORTALECIDA	312.9243	345.5850	446.8675	752	Meta anual=770 PAGEI=(AGEIR/AGEIP)*100 PAGEI=Porcentaje de acciones de gestión escolar e institucional realizadas AGEIR= Acciones de Gestión escolar e institucional realizadas AGEIP= Acciones de gestión escolar e institucional programadas	770	752

Ing. Héctor Pedraza Olguín  
DIRECTOR GENERAL

DESTINO DE LOS RECURSOS FEDERALES QUE RECIBEN UNIVERSIDADES E INSTITUCIONES DE EDUCACIÓN MEDIA SUPERIOR Y SUPERIOR

En términos del artículo 39, fracción II del Decreto de Presupuesto de Egresos de la Federación para el Ejercicio Fiscal 2020

Costo de la plantilla de personal

Cifras acumuladas desde enero al periodo que se reporta

Fracción II

Universidad / Institución	Estructura de la Plantilla													
	Categoria	Tipo de personal 1 /	Costo unitario bruto (pesos)			Número de plazas			Responsabilidad laboral	Ubicación	Costo total de la plantilla (Pesos)			Acumulado Enero-Diciembre
			Octubre	Noviembre	Diciembre	Octubre	Noviembre	Diciembre			Octubre	Noviembre	Diciembre	
COLEGIO DE BACHILLERES	DIRECTOR GENERAL	ADMINISTRATIVO	53,418.30	53,418.30	53,418.30	1	1	1			53,418.30	53,418.30	53,418.30	160,254.90
COLEGIO DE BACHILLERES	DIRECTOR DE AREA	ADMINISTRATIVO	40,235.10	40,235.10	40,235.10	3	3	3			120,705.30	120,705.30	120,705.30	362,115.90
COLEGIO DE BACHILLERES	SUBDIRECTOR DE AREA	ADMINISTRATIVO	33,483.60	33,483.60	33,483.60	3	3	3			100,450.80	100,450.80	100,450.80	301,352.40
COLEGIO DE BACHILLERES	COORDINADOR DE ZONA	ADMINISTRATIVO	40,235.10	40,235.10	40,235.10	5	5	5			201,175.50	201,175.50	201,175.50	603,526.50
COLEGIO DE BACHILLERES	JEFE DE DEPARTAMENTO	ADMINISTRATIVO	28,226.70	28,226.70	28,226.70	18	19	19			508,080.60	536,307.30	536,307.30	1,580,695.20
COLEGIO DE BACHILLERES	DIRECTOR DE PLANTEL "A"	ADMINISTRATIVO	37,125.60	37,125.60	37,125.60	19	19	19			705,386.40	705,386.40	705,386.40	2,116,159.20
COLEGIO DE BACHILLERES	DIRECTOR DE PLANTEL "B"	ADMINISTRATIVO	42,694.50	42,694.50	42,694.50	28	28	28			1,195,446.00	1,195,446.00	1,195,446.00	3,586,338.00
COLEGIO DE BACHILLERES	DIRECTOR DE PLANTEL "C"	ADMINISTRATIVO	49,098.60	49,098.60	49,098.60	6	6	6			294,591.60	294,591.60	294,591.60	883,774.80
COLEGIO DE BACHILLERES	SUBDIRECTOR DE PLANTEL "B"	ADMINISTRATIVO	31,383.00	31,383.00	31,383.00	45	45	45			1,412,235.00	1,412,235.00	1,412,235.00	4,236,705.00
COLEGIO DE BACHILLERES	SUBDIRECTOR DE PLANTEL "C"	ADMINISTRATIVO	36,090.60	36,090.60	36,090.60	10	10	10			360,906.00	360,906.00	360,906.00	1,082,718.00
COLEGIO DE BACHILLERES	RESPONSABLE DEL CENTRO "A"	ADMINISTRATIVO	19,928.10	19,928.10	19,928.10	18	18	18			358,705.80	358,705.80	358,705.80	1,076,117.40
COLEGIO DE BACHILLERES	RESPONSABLE DEL CENTRO "B"	ADMINISTRATIVO	22,917.30	22,917.30	22,917.30	11	11	7			252,090.30	252,090.30	160,421.10	664,601.70
COLEGIO DE BACHILLERES	RESPONSABLE DEL CENTRO "C"	ADMINISTRATIVO	26,355.00	26,355.00	26,355.00	50	49	53			1,317,750.00	1,291,395.00	1,396,815.00	4,005,960.00
COLEGIO DE BACHILLERES	AUX. RESPONSABLE "A"	ADMINISTRATIVO	14,846.40	14,846.40	14,846.40	9	9	9			133,617.60	133,617.60	133,617.60	400,852.80
COLEGIO DE BACHILLERES	AUX. RESPONSABLE "B"	ADMINISTRATIVO	17,073.00	17,073.00	17,073.00	4	4	4			68,292.00	68,292.00	68,292.00	204,876.00
COLEGIO DE BACHILLERES	AUX. RESPONSABLE "C"	ADMINISTRATIVO	19,634.25	19,634.25	19,634.25	42	42	42			824,638.50	824,638.50	824,638.50	2,473,915.50
COLEGIO DE BACHILLERES	ENC SALA DE COMPUTO CEMSAAD "B"	ADMINISTRATIVO	8,912.10	8,912.10	8,912.10	7	7	7			62,384.70	62,384.70	62,384.70	187,154.10
COLEGIO DE BACHILLERES	ENC SALA DE COMPUTO CEMSAAD "C"	ADMINISTRATIVO	10,248.90	10,248.90	10,248.90	51	51	51			522,693.90	522,693.90	522,693.90	1,568,081.70
COLEGIO DE BACHILLERES	OFICIAL DE SERVICIOS CEMSAAD "C"	ADMINISTRATIVO	5,972.10	5,972.10	5,972.10	54	54	54			322,493.40	322,493.40	322,493.40	967,480.20
COLEGIO DE BACHILLERES	JEFE DE MATERIA	ADMINISTRATIVO	23,088.90	23,088.90	23,088.90	14	14	14			323,244.60	323,244.60	323,244.60	969,733.80
COLEGIO DE BACHILLERES	INGENIERO EN SISTEMAS	ADMINISTRATIVO	11,582.10	11,099.45	11,099.45	53	53	53			613,851.30	588,270.85	588,270.85	1,790,393.00
COLEGIO DE BACHILLERES	INVESTIGADOR ESPECIALIZADO	ADMINISTRATIVO	11,582.10	11,582.10	11,582.10	2	2	2			23,164.20	23,164.20	23,164.20	69,492.60
COLEGIO DE BACHILLERES	RESP. DE LAB. TECNICO	ADMINISTRATIVO	11,582.10	11,582.10	11,582.10	71	71	71			822,329.10	822,329.10	822,329.10	2,468,987.30
COLEGIO DE BACHILLERES	JEFE DE OFICINA	ADMINISTRATIVO	10,086.30	10,086.30	10,086.30	67	66	65			675,782.10	665,895.80	655,809.50	1,997,087.40
COLEGIO DE BACHILLERES	TECNICO ESPECIALIZADO	ADMINISTRATIVO	10,086.30	10,086.30	10,086.30	129	130	130			1,301,132.70	1,311,219.00	1,311,219.00	3,923,570.70
COLEGIO DE BACHILLERES	ANALISTA TECNICO	ADMINISTRATIVO	8,059.50	8,059.50	8,059.50	39	39	39			314,320.50	314,320.50	314,320.50	942,961.50
COLEGIO DE BACHILLERES	TECNICO	ADMINISTRATIVO	7,669.50	7,669.50	7,669.50	146	147	147			1,119,747.00	1,127,416.50	1,127,416.50	3,374,580.00
COLEGIO DE BACHILLERES	ENCARGADO DE ORDEN	ADMINISTRATIVO	7,303.80	7,303.80	7,303.80	98	99	99			715,772.40	723,076.20	723,076.20	2,161,924.80
COLEGIO DE BACHILLERES	LABORATORISTA	ADMINISTRATIVO	7,303.80	7,303.80	7,303.80	13	13	13			94,949.40	94,949.40	94,949.40	284,848.20
COLEGIO DE BACHILLERES	SRIA. DE DIRECTOR GENERAL	ADMINISTRATIVO	9,398.10	9,398.10	9,398.10	1	1	1			9,398.10	9,398.10	9,398.10	28,194.30
COLEGIO DE BACHILLERES	CAPTURISTA	ADMINISTRATIVO	7,303.80	7,303.80	7,303.80	2	2	2			14,607.60	14,607.60	14,607.60	43,822.80
COLEGIO DE BACHILLERES	SECRETARIA DE SUBDIRECTOR DE AREA	ADMINISTRATIVO	7,303.80	7,303.80	7,303.80	2	2	2			14,607.60	14,607.60	14,607.60	43,822.80
COLEGIO DE BACHILLERES	SRIA. DE DIRECTOR DE AREA	ADMINISTRATIVO	8,059.50	8,059.50	8,059.50	4	4	4			32,238.00	32,238.00	32,238.00	96,714.00
COLEGIO DE BACHILLERES	SRIA. DE DIRECTOR DE PLANTEL	ADMINISTRATIVO	7,303.80	7,303.80	7,303.80	52	52	52			379,797.60	379,797.60	379,797.60	1,139,392.80
COLEGIO DE BACHILLERES	SRIA. JEFE DE DEPTO.	ADMINISTRATIVO	6,262.80	6,262.80	6,262.80	10	10	10			62,628.00	62,628.00	62,628.00	187,884.00
COLEGIO DE BACHILLERES	BIBLIOTECARIO	ADMINISTRATIVO	6,586.80	6,586.80	6,586.80	23	22	22			151,496.40	144,909.60	144,909.60	441,315.60
COLEGIO DE BACHILLERES	SRIA. DE SUBDIRECTOR DE PLANTEL	ADMINISTRATIVO	6,586.80	6,586.80	6,586.80	41	41	42			270,058.80	270,058.80	276,645.60	816,763.20
COLEGIO DE BACHILLERES	CHOFER	ADMINISTRATIVO	5,972.10	5,972.10	5,972.10	0	0	0			-	-	-	-
COLEGIO DE BACHILLERES	TAQUIMECANOGRAFA	ADMINISTRATIVO	5,972.10	5,972.10	5,972.10	72	73	73			429,991.20	435,963.30	435,963.30	1,301,917.80
COLEGIO DE BACHILLERES	AUX. DE BIBLIOTECA	ADMINISTRATIVO	5,711.70	5,711.70	5,711.70	61	61	61			348,413.70	348,413.70	348,413.70	1,045,241.10
COLEGIO DE BACHILLERES	MECANOGRAFA	ADMINISTRATIVO	5,711.70	5,711.70	5,711.70	0	0	0			-	-	-	-
COLEGIO DE BACHILLERES	MENSAJERO	ADMINISTRATIVO	5,711.70	5,711.70	5,711.70	1	1	1			5,711.70	5,711.70	5,711.70	17,135.10
COLEGIO DE BACHILLERES	AUXILIAR DE INTENDENCIA	ADMINISTRATIVO	5,711.70	5,711.70	5,711.70	108	108	108			616,863.60	616,863.60	616,863.60	1,850,590.80
COLEGIO DE BACHILLERES	VIGILANTE	ADMINISTRATIVO	5,972.10	5,972.10	5,972.10	113	113	113			674,847.30	674,847.30	674,847.30	2,024,541.90
COLEGIO DE BACHILLERES	1/2 PROF. ASOCIADO "B"	DOCENTE	8,441.70	8,441.70	8,441.70	14	14	14			118,183.80	118,183.80	118,183.80	354,551.40
COLEGIO DE BACHILLERES	1/2 PROF. ASOCIADO "C"	DOCENTE	9,496.80	9,496.80	9,496.80	88	88	88			835,718.40	835,718.40	835,718.40	2,507,155.20
COLEGIO DE BACHILLERES	1/2 PROF. TITULAR "A"	DOCENTE	10,960.20	10,960.20	10,960.20	76	76	76			832,975.20	832,975.20	832,975.20	2,498,925.60
COLEGIO DE BACHILLERES	1/2 PROF. TITULAR "B"	DOCENTE	12,954.90	12,954.90	12,954.90	41	41	41			531,150.90	531,150.90	531,150.90	1,593,452.70
COLEGIO DE BACHILLERES	1/2 PROF. TITULAR "C"	DOCENTE	15,314.10	15,314.10	15,314.10	15	15	15			229,711.50	229,711.50	229,711.50	689,134.50
COLEGIO DE BACHILLERES	1/2 TEC DOCENTE ASOCIADO "A"	DOCENTE	6,327.00	6,327.00	6,327.00	6	6	6			37,962.00	37,962.00	37,962.00	113,886.00
COLEGIO DE BACHILLERES	1/2 TEC DOCENTE ASOCIADO "B"	DOCENTE	6,991.50	6,991.50	6,991.50	17	17	17			118,855.50	118,855.50	118,855.50	356,566.50
COLEGIO DE BACHILLERES	3/4 PROF. ASOCIADO "B"	DOCENTE	12,662.40	12,662.40	12,662.40	7	7	7			88,636.80	88,636.80	88,636.80	265,910.40
COLEGIO DE BACHILLERES	3/4 PROF. ASOCIADO "C"	DOCENTE	14,245.20	14,245.20	14,245.20	45	45	45			641,034.00	641,034.00	641,034.00	1,923,102.00
COLEGIO DE BACHILLERES	3/4 PROF. TITULAR "A"	DOCENTE	16,440.30	16,440.30	16,440.30	91	91	91			1,496,067.30	1,496,067.30	1,496,067.30	4,488,201.90
COLEGIO DE BACHILLERES	3/4 PROF. TITULAR "B"	DOCENTE	19,432.50	19,432.50	19,432.50	61	61	61			1,185,382.50	1,185,382.50	1,185,382.50	3,556,147.50
COLEGIO DE BACHILLERES	3/4 PROF. TITULAR "C"	DOCENTE	22,971.30	22,971.30	22,971.30	22	22	22			505,368.60	505,368.60	505,368.60	1,516,105.80
COLEGIO DE BACHILLERES	3/4 TEC DOCENTE ASOCIADO "A"	DOCENTE	9,490.80	9,490.80	9,490.80	0	1	1			-	9,490.80	9,490.80	18,981.60
COLEGIO DE BACHILLERES	3/4 TEC DOCENTE ASOCIADO "B"	DOCENTE	10,487.40	10,487.40	10,487.40	19	19	19			199,260.60	199,260.60	199,260.60	597,781.80
COLEGIO DE BACHILLERES	T/C PROF. ASOCIADO "B"	DOCENTE	16,883.40	16,883.40	16,883.40	0	0	0			-	-	-	-
COLEGIO DE BACHILLERES	T/C PROF. ASOCIADO "C"	DOCENTE	18,993.60	18,993.60	18,993.60	11	11	11			208,929.60	208,929.60	208,929.60	626,788.80
COLEGIO DE BACHILLERES	T/C PROF. TITULAR "A"	DOCENTE	21,920.40	21,920.40	21,920.40	7	7	7			153,442.80	153,442.80	153,442.80	460,328.40
COLEGIO DE BACHILLERES	T/C PROF. TITULAR "B"	DOCENTE	25,910.10	25,910.10	25,910.10	12	12	12			310,921.20	310,921.20	310,921.20	932,763.60
COLEGIO DE BACHILLERES	T/C PROF. TITULAR "C"	DOCENTE	30,628.50	30,628.50	30,628.50	9	9	9			275,656.50	275,656.50	275,656.50	826,969.50

DESTINO DE LOS RECURSOS FEDERALES QUE RECIBEN UNIVERSIDADES E INSTITUCIONES DE EDUCACIÓN MEDIA SUPERIOR Y SUPERIOR

En términos del artículo 39, fracción II del Decreto de Presupuesto de Egresos de la Federación para el Ejercicio Fiscal 2020

Costo de la plantilla de personal

Cifras acumuladas desde enero al periodo que se reporta

Fracción II

Universidad / Institución	Categoría	Tipo de personal 1 /	Estructura de la Plantilla									Costo total de la plantilla (Pesos)				
			Costo unitario bruto (pesos)			Número de plazas			Responsabilidad laboral	Ubicación	Octubre	Noviembre	Diciembre	Acumulado Enero-Diciembre		
			Octubre	Noviembre	Diciembre	Octubre	Noviembre	Diciembre								
COLEGIO DE BACHILLERES	T/C TEC DOCENTE ASOCIADO "A"	DOCENTE	12,654.30	12,654.30	12,654.30	0	0	0								
COLEGIO DE BACHILLERES	T/C TEC DOCENTE ASOCIADO "B"	DOCENTE	13,983.00	13,983.00	13,983.00	0	0	0								
COLEGIO DE BACHILLERES	PROF CBI	DOCENTE	382.41	382.41	382.41	6,851	6,803	6,797				2,619,890.91	2,601,535.23	2,599,240.77	7,820,666.91	
COLEGIO DE BACHILLERES	PROF CBII	DOCENTE	432.57	432.57	432.57	2,845	2,867	2,853				1,230,661.65	1,240,178.19	1,234,122.21	3,704,962.05	
COLEGIO DE BACHILLERES	PROF CBIII	DOCENTE	494.39	494.39	494.39	1,291	1,299	1,282				638,257.49	642,212.61	633,807.98	1,914,278.08	
COLEGIO DE BACHILLERES	PROF CBIV	DOCENTE	562.98	562.98	562.98	555	569	569				312,453.90	320,335.62	320,335.62	953,125.14	
COLEGIO DE BACHILLERES	PROF TEC CBI	DOCENTE	280.94	280.94	280.94	4,068	3,998	3,998				1,142,863.92	1,123,198.12	1,123,198.12	3,389,260.16	
COLEGIO DE BACHILLERES	PROF TEC CBII	DOCENTE	311.90	311.90	311.90	219	219	219				68,306.10	68,306.10	68,306.10	204,918.30	
COLEGIO DE BACHILLERES	PROF CBI (APOYO DOCENCIA)	DOCENTE	382.41	382.41	382.41	62	62	62				23,709.42	23,709.42	23,709.42	71,128.28	
COLEGIO DE BACHILLERES	PROF CBII (APOYO DOCENCIA)	DOCENTE	432.57	432.57	432.57	520	520	520				224,936.40	224,936.40	224,936.40	674,809.20	
COLEGIO DE BACHILLERES	PROF CBIII (APOYO DOCENCIA)	DOCENTE	494.39	494.39	494.39	1,178	1,178	1,178				582,391.42	582,391.42	582,391.42	1,747,174.29	
COLEGIO DE BACHILLERES	PROF CBIV (APOYO DOCENCIA)	DOCENTE	562.98	562.98	562.98	1,154	1,154	1,154				649,678.92	649,678.92	649,678.92	1,949,036.76	
COLEGIO DE BACHILLERES	PROF EMSAD I	DOCENTE	382.41	382.41	382.41	6,761	6,771	6,771				2,585,474.01	2,589,298.11	2,589,298.11	7,764,070.23	
COLEGIO DE BACHILLERES	PROF EMSAD II	DOCENTE	432.57	432.57	432.57	921	927	927				398,396.97	400,992.39	400,992.39	1,200,381.75	
COLEGIO DE BACHILLERES	PROF EMSAD III	DOCENTE	494.39	494.39	494.39	170	170	170				84,046.30	84,046.30	84,046.30	252,138.90	
COLEGIO DE BACHILLERES	PROF EMSAD I (APOYO DOCENCIA) ASOCIADO "B" 1	DOCENTE	382.41	382.41	382.41	72	72	72				27,533.52	27,533.52	27,533.52	82,600.56	
COLEGIO DE BACHILLERES	PROF EMSAD I (APOYO DOCENCIA) ASOCIADO "B" 3	DOCENTE	382.41	382.41	382.41	36	36	36				13,766.76	13,766.76	13,766.76	41,300.28	
COLEGIO DE BACHILLERES	PROF EMSAD II (APOYO DOCENCIA) ASOCIADO "C"	DOCENTE	432.57	432.57	432.57	372	372	372				160,916.04	160,916.04	160,916.04	482,748.12	
COLEGIO DE BACHILLERES	PROF EMSAD II (APOYO DOCENCIA) ASOCIADO "C" 2	DOCENTE	432.57	432.57	432.57	138	138	138				59,694.66	59,694.66	59,694.66	179,083.98	
COLEGIO DE BACHILLERES	PROF EMSAD III (APOYO DOCENCIA) TITULAR "A" 1	DOCENTE	494.39	494.39	494.39	55	55	55				27,191.45	27,191.45	27,191.45	81,574.35	
COLEGIO DE BACHILLERES	PROF EMSAD III (APOYO DOCENCIA) TITULAR "A" 3	DOCENTE	494.39	494.39	494.39	72	72	72				35,596.08	35,596.08	35,596.08	106,788.24	
COLEGIO DE BACHILLERES	1/2 PROF. ASOCIADO "B"	DOCENTE	8,441.70	8,441.70	8,441.70	9	9	9				75,975.30	75,975.30	75,975.30	227,925.90	
COLEGIO DE BACHILLERES	3/4 PROF. ASOCIADO "B"	DOCENTE	12,662.40	12,662.40	12,662.40	6	6	6				75,974.40	75,974.40	75,974.40	227,923.20	
COLEGIO DE BACHILLERES	T/C PROF. ASOCIADO "B"	DOCENTE	16,883.40	16,883.40	16,883.40	0	0	0				-	-	-	-	
COLEGIO DE BACHILLERES	1/2 PROF. ASOCIADO "C"	DOCENTE	9,496.80	9,496.80	9,496.80	47	47	47				446,349.60	446,349.60	446,349.60	1,339,048.80	
COLEGIO DE BACHILLERES	3/4 PROF. ASOCIADO "C"	DOCENTE	14,245.20	14,245.20	14,245.20	22	22	22				313,394.40	313,394.40	313,394.40	940,183.20	
COLEGIO DE BACHILLERES	T/C PROF. ASOCIADO "C"	DOCENTE	18,993.60	18,993.60	18,993.60	0	0	0				-	-	-	-	
COLEGIO DE BACHILLERES	1/2 PROF. TITULAR "A"	DOCENTE	10,960.20	10,960.20	10,960.20	11	11	11				120,562.20	120,562.20	120,562.20	361,686.60	
COLEGIO DE BACHILLERES	3/4 PROF. TITULAR "A"	DOCENTE	16,440.30	16,440.30	16,440.30	9	9	9				147,962.70	147,962.70	147,962.70	443,888.10	
COLEGIO DE BACHILLERES	T/C PROF. TITULAR "A"	DOCENTE	21,920.40	21,920.40	21,920.40	0	0	0				-	-	-	-	

Ing. Héctor Pedraza Olguin  
DIRECTOR GENERAL

DESTINO DE LOS RECURSOS FEDERALES QUE RECIBEN INIVERSIDADES E INSTITUCIONES DE EDUCACIÓN MEDIA SUPERIOR Y SUPERIOR  
 En términos del artículo 39, fracción III del Decreto de Presupuesto de Egresos de la Federación para el Ejercicio Fiscal 2020  
 Desglose del gasto corriente de operación  
 Cifras acumuladas desde enero al período que se reporta

**Fracción III**

Universidad / Institución	Gasto Corriente de Operación ( Pesos )											
	Materiales y Suministros			Servicios Generales			Otros			Total		
	Enero-Octubre	Enero-Noviembre	Enero-Diciembre	Enero-Octubre	Enero-Noviembre	Enero-Diciembre	Enero-Octubre	Enero-Noviembre	Enero-Diciembre	Enero-Octubre	Enero-Noviembre	Enero-Diciembre
COBAEH	1,566,592.35	1,720,234.40	13,654,927.67	12,219,086.33	13,451,010.70	18,983,186.97				13,785,678.68	15,171,245.10	32,638,114.64

  
 Ing. Héctor Pedraza Olguín  
 DIRECTOR GENERAL

ESTADO DE SITUACIÓN FINANCIERA  
Al 31 de Diciembre de 2020 y 2019  
(Cifras en pesos)

	2020	2019		2020	2019
	-----			-----	
ACTIVO			PASIVO		
ACTIVO CIRCULANTE			PASIVO CIRCULANTE		
EFFECTIVO Y EQUIVALENTES	134,759,690.76	85,350,790.88	CUENTAS POR PAGAR A CORTO PLAZO	128,391,971.52	189,247,489.68
DERECHOS A RECIBIR EFECTIVO O EQUIVALENTES	32,990,046.15	44,255,718.12	DOCUMENTOS POR PAGAR A CORTO PLAZO	2,694,756.22	2,550,965.45
DERECHOS A RECIBIR BIENES O SERVICIOS	23,423.00	23,423.00	PORCIÓN A CORTO PLAZO DE LA DEUDA PÚBLICA A LARGO PLAZO	0.00	0.00
INVENTARIOS	0.00	0.00	TÍTULOS Y VALORES A CORTO PLAZO	0.00	0.00
ALMACENES	0.00	0.00	PASIVOS DIFERIDOS A CORTO PLAZO	0.00	0.00
ESTIMACIÓN POR PÉRDIDAS O DETERIORO DE ACTIVOS CIRCULANTES	0.00	0.00	FONDOS Y BIENES DE TERCEROS EN GARANTÍA Y/O ADMINISTRACIÓN A CORTO PLAZO	0.00	0.00
OTROS ACTIVOS CIRCULANTES	0.00	0.00	PROVISIONES A CORTO PLAZO	0.00	0.00
TOTAL DE ACTIVOS CIRCULANTES	167,773,159.91	129,629,932.00	OTROS PASIVOS A CORTO PLAZO	0.00	5,221.00
ACTIVO NO CIRCULANTE			TOTAL DE PASIVOS CIRCULANTES	131,086,727.74	191,803,676.13
INVERSIONES FINANCIERAS A LARGO PLAZO	0.00	0.00	PASIVO NO CIRCULANTE		
DERECHOS A RECIBIR EFECTIVO O EQUIVALENTES A LARGO PLAZO	0.00	105,616,863.95	CUENTAS POR PAGAR A LARGO PLAZO	0.00	0.00
BIENES INMUEBLES, INFRAESTRUCTURA Y CONSTRUCCIONES EN PROCESO	329,965,703.80	329,106,039.52	DOCUMENTOS POR PAGAR A LARGO PLAZO	0.00	0.00
BIENES MUEBLES	245,002,919.26	231,767,045.16	DEUDA PÚBLICA A LARGO PLAZO	0.00	0.00
ACTIVOS INTANGIBLES	15,689,181.86	15,689,181.86	PASIVOS DIFERIDOS A LARGO PLAZO	0.00	0.00
DEPRECIACIÓN, DETERIORO Y AMORTIZACIÓN ACUMULADA DE BIENES	-296,340,899.44	-282,340,774.62	FONDOS Y BIENES DE TERCEROS EN GARANTÍA Y/O ADMINISTRACIÓN A LARGO PLAZO	200,849.90	205,484.90
ACTIVOS DIFERIDOS	746,685.40	746,685.40	PROVISIONES A LARGO PLAZO	827,132.09	470,594.45
ESTIMACIÓN POR PÉRDIDA O DETERIORO DE ACTIVOS NO CIRCULANTES	0.00	0.00	TOTAL DE PASIVOS NO CIRCULANTES	1,027,981.99	676,079.35
OTROS ACTIVOS NO CIRCULANTES	0.00	0.00	TOTAL DEL PASIVO.....	132,114,709.73	192,479,755.48
TOTAL DE ACTIVOS NO CIRCULANTES	295,063,590.88	400,585,041.27	HACIENDA PÚBLICA / PATRIMONIO		
			HACIENDA PÚBLICA/PATRIMONIO CONTRIBUIDO	361,106,926.69	359,856,519.03
			APORTACIONES	0.00	0.00
			DONACIONES DE CAPITAL	361,106,926.69	359,856,519.03
			ACTUALIZACIÓN DE LA HACIENDA PÚBLICA/PATRIMONIO	0.00	0.00

ESTADO DE SITUACIÓN FINANCIERA  
Al 31 de Diciembre de 2020 y 2019  
(Cifras en pesos)

2020	2019	2020	2019
-----		-----	
		HACIENDA PÚBLICA/PATRIMONIO GENERADO	
		-30,384,885.63	-22,121,301.24
		RESULTADOS DEL EJERCICIO (AHORRO / DESAHORRO)	
		17,269,650.08	29,388,502.86
		RESULTADOS DE EJERCICIOS ANTERIORES	
		-80,106,658.21	-83,961,926.60
		REVALÚOS	
		0.00	0.00
		RESERVAS	
		32,976,825.97	32,976,825.97
		RECTIFICACIONES DE RESULTADOS DE EJERCICIOS ANTERIORES	
		-524,703.47	-524,703.47
		EXCESO O INSUFICIENCIA EN LA ACTUALIZACIÓN DE LA HACIENDA PÚBLICA/PATRIMONIO	
		0.00	0.00
		RESULTADO POR POSICIÓN MONETARIA	
		0.00	0.00
		RESULTADO POR TENENCIA DE ACTIVOS NO MONETARIOS	
		0.00	0.00
		TOTAL HACIENDA PÚBLICA/PATRIMONIO.....	
		330,722,041.06	337,735,217.79
TOTAL DEL ACTIVO.....	462,836,750.79    530,214,973.27	TOTAL DEL PASIVO Y HACIENDA PÚBLICA/PATRIMONIO...	462,836,750.79    530,214,973.27

Bajo protesta de decir verdad declaramos que los Estados Financieros y sus notas, son razonablemente correctos y son responsabilidad del emisor.

ING. HECTOR PEDRAZA OLGUIN  
DIRECTOR GENERAL

LIC. ARMANDO CORNEJO VARGAS  
DIRECTOR DE ADMINISTRACION Y FINANZAS

EDGAR G 3 | HERRERA  
MTRO. EDGAR GUILLEBALDO ESTRELLA QUIJANO  
DIRECTOR DE PLANEACIÓN

ESTADO DE CAMBIOS EN LA SITUACIÓN FINANCIERA  
Al 31 de Diciembre de 2020 y 2019  
(Cifras en pesos)

	Origen	Aplicación		Origen	Aplicación
ACTIVO	67,378,222.48	-	PASIVO	-	60,365,045.75
ACTIVO CIRCULANTE	-	38,143,227.91	PASIVO CIRCULANTE	-	60,716,948.39
EFFECTIVO Y EQUIVALENTES	-	49,408,899.88	CUENTAS POR PAGAR A CORTO PLAZO	-	60,855,518.16
DERECHOS A RECIBIR EFECTIVO O EQUIVALENTES	11,265,671.97	-	DOCUMENTOS POR PAGAR A CORTO PLAZO	143,790.77	-
DERECHOS A RECIBIR BIENES O SERVICIOS	-	-	PORCIÓN A CORTO PLAZO DE LA DEUDA PÚBLICA A LARGO PLAZO	-	-
INVENTARIOS	-	-	TÍTULOS Y VALORES A CORTO PLAZO	-	-
ALMACENES	-	-	PASIVOS DIFERIDOS A CORTO PLAZO	-	-
ESTIMACIÓN POR PÉRDIDAS O DETERIORO DE ACTIVOS CIRCULANTES	-	-	FONDOS Y BIENES DE TERCEROS EN GARANTÍA Y/O ADMINISTRACIÓN A CORTO PLAZO	-	-
OTROS ACTIVOS CIRCULANTES	-	-	PROVISIONES A CORTO PLAZO	-	-
ACTIVO NO CIRCULANTE	105,521,450.39	-	OTROS PASIVOS A CORTO PLAZO	-	5,221.00
INVERSIONES FINANCIERAS A LARGO PLAZO	-	-	PASIVO NO CIRCULANTE	351,902.64	-
DERECHOS A RECIBIR EFECTIVO O EQUIVALENTES A LARGO PLAZO	105,616,863.95	-	CUENTAS POR PAGAR A LARGO PLAZO	-	-
BIENES INMUEBLES, INFRAESTRUCTURA Y CONSTRUCCIONES EN PROCESO	-	859,664.28	DOCUMENTOS POR PAGAR A LARGO PLAZO	-	-
BIENES MUEBLES	-	13,235,874.10	DEUDA PÚBLICA A LARGO PLAZO	-	-
ACTIVOS INTANGIBLES	-	-	PASIVOS DIFERIDOS A LARGO PLAZO	-	-
DEPRECIACIÓN, DETERIORO Y AMORTIZACIÓN ACUMULADA DE BIENES	14,000,124.82	-	FONDOS Y BIENES DE TERCEROS EN GARANTÍA Y/O ADMINISTRACIÓN A LARGO PLAZO	-	4,635.00
ACTIVOS DIFERIDOS	-	-	PROVISIONES A LARGO PLAZO	356,537.64	-
ESTIMACIÓN POR PÉRDIDA O DETERIORO DE ACTIVOS NO CIRCULANTES	-	-	HACIENDA PÚBLICA/PATRIMONIO	-	7,013,176.73
OTROS ACTIVOS NO CIRCULANTES	-	-	HACIENDA PÚBLICA/PATRIMONIO CONTRIBUIDO	1,250,407.66	-
			APORTACIONES	-	-
			DONACIONES DE CAPITAL	1,250,407.66	-
			ACTUALIZACIÓN DE LA HACIENDA PÚBLICA/PATRIMONIO	-	-
			HACIENDA PÚBLICA/PATRIMONIO GENERADO	-	8,263,584.39
			RESULTADOS DEL EJERCICIO (AHORRO / DESAHORRO)	-	12,118,852.78
			RESULTADOS DE EJERCICIOS ANTERIORES	3,855,268.39	-
			REVALÚOS	-	-

COLEGIO DE BACHILLERES DEL ESTADO DE HIDALGO

ESTADO DE CAMBIOS EN LA SITUACIÓN FINANCIERA  
 Al 31 de Diciembre de 2020 y 2019  
 (Cifras en pesos)

Origen	Aplicación	Origen	Aplicación
	RESERVAS	-	-
	RECTIFICACIONES DE RESULTADOS DE EJERCICIOS ANTERIORES	-	-
	EXCESO O INSUFICIENCIA EN LA ACTUALIZACIÓN DE LA HACIENDA PÚBLICA/PATRIMONIO	-	-
	RESULTADO POR POSICIÓN MONETARIA	-	-
	RESULTADO POR TENENCIA DE ACTIVOS NO MONETARIOS	-	-

Bajo protesta de decir verdad declaramos que los Estados Financieros y sus notas, son razonablemente correctos y son responsabilidad del emisor.

ING. HÉCTOR PEDRAZA OLGUÍN  
 DIRECTOR GENERAL

LIC. ARMANDO CORNEJO VARGAS  
 DIRECTOR DE ADMINISTRACIÓN Y FINANZAS

*Edgar Guilebaldo Estrella Quijano*  
 MTR. EDGAR GUILLEBALDO ESTRELLA QUIJANO  
 DIRECTOR DE PLANEACIÓN

ESTADO DE FLUJOS DE EFECTIVO  
Del 1 de Enero al 31 de Diciembre de 2020 y 2019  
(Cifras en pesos)

	2020	2019
-----		
FLUJOS DE EFECTIVO DE LAS ACTIVIDADES DE OPERACIÓN		
ORIGEN	1,179,086,301.30	1,127,667,990.54
IMPUESTOS	0.00	0.00
CUOTAS Y APORTACIONES DE SEGURIDAD SOCIAL	0.00	0.00
CONTRIBUCIONES DE MEJORAS	0.00	0.00
DERECHOS	0.00	0.00
PRODUCTOS	835,435.02	2,169,466.84
APROVECHAMIENTOS DE TIPO CORRIENTE	0.00	0.00
INGRESOS POR VENTA DE BIENES Y PRESTACIÓN DE SERVICIOS	28,950,835.30	31,666,726.10
PART, APORT, CONV, INCENT. DERIV. D/COLAB. FISCAL, F. DIST. DE APORT	0.00	0.00
TRANSFERENCIAS, ASIGNACIONES, SUBSIDIOS Y SUBVENCIONES Y PENSIONES Y JUBILACIONES	1,149,299,927.71	1,093,831,769.62
OTROS ORÍGENES DE OPERACIÓN	103.27	27.98
APLICACIÓN	1,147,816,513.99	1,081,295,978.52
SERVICIOS PERSONALES	962,780,802.21	911,242,226.68
MATERIALES Y SUMINISTROS	107,152,526.40	64,393,024.93
SERVICIOS GENERALES	77,883,185.38	105,660,726.91
TRANSFERENCIAS INTERNAS Y ASIGNACIONES AL SECTOR PÚBLICO	0.00	0.00
TRANSFERENCIAS AL RESTO DEL SECTOR PÚBLICO	0.00	0.00
SUBSIDIOS Y SUBVENCIONES	0.00	0.00
AYUDAS SOCIALES	0.00	0.00
PENSIONES Y JUBILACIONES	0.00	0.00
TRANSFERENCIAS A FIDEICOMISOS, MANDATOS Y CONTRATOS ANÁLOGOS	0.00	0.00
TRANSFERENCIAS A LA SEGURIDAD SOCIAL	0.00	0.00
DONATIVOS	0.00	0.00
TRANSFERENCIAS AL EXTERIOR	0.00	0.00
PARTICIPACIONES	0.00	0.00
APORTACIONES	0.00	0.00
CONVENIOS	0.00	0.00
OTRAS APLICACIONES DE OPERACIÓN	0.00	0.00
FLUJOS NETOS DE EFECTIVO POR ACTIVIDADES DE OPERACIÓN	31,269,787.31	46,372,012.02

COLEGIO DE BACHILLERES DEL ESTADO DE HIDALGO

ESTADO DE FLUJOS DE EFECTIVO  
Del 1 de Enero al 31 de Diciembre de 2020 y 2019  
(Cifras en pesos)


	2020	2019
	-----	-----
<b>FLUJOS DE EFECTIVO DE LAS ACTIVIDADES DE INVERSIÓN</b>		
ORIGEN	0.00	0.00
BIENES INMUEBLES, INFRAESTRUCTURA Y CONSTRUCCIONES EN PROCESO	0.00	0.00
BIENES MUEBLES	0.00	0.00
OTROS ORÍGENES DE INVERSIÓN	0.00	0.00
APLICACIÓN	14,095,538.38	4,497,541.97
BIENES INMUEBLES, INFRAESTRUCTURA Y CONSTRUCCIONES EN PROCESO	859,664.28	2,241,743.23
BIENES MUEBLES	13,235,874.10	2,255,798.74
OTRAS APLICACIONES DE INVERSIÓN	0.00	0.00
FLUJOS NETOS DE EFECTIVO POR ACTIVIDADES DE INVERSIÓN	-14,095,538.38	-4,497,541.97
<b>FLUJOS DE EFECTIVO DE LAS ACTIVIDADES DE FINANCIAMIENTO</b>		
ORIGEN	116,882,535.92	42,747,948.33
ENDEUDAMIENTO NETO	0.00	0.00
INTERNO	0.00	0.00
EXTERNO	0.00	0.00
OTROS ORÍGENES DE FINANCIAMIENTO	116,882,535.92	42,747,948.33
APLICACIÓN	84,647,884.97	41,057,906.86
SERVICIOS DE LA DEUDA	0.00	0.00
INTERNO	0.00	0.00
EXTERNO	0.00	0.00
OTRAS APLICACIONES DE FINANCIAMIENTO	84,647,884.97	41,057,906.86
FLUJOS NETOS DE EFECTIVO POR ACTIVIDADES DE FINANCIAMIENTO	32,234,650.95	1,690,041.47

COLEGIO DE BACHILLERES DEL ESTADO DE HIDALGO


ESTADO DE FLUJOS DE EFECTIVO  
 Del 1 de Enero al 31 de Diciembre de 2020 y 2019  
 (Cifras en pesos)

	2020	2019
Incremento/Disminución Neta en el Efectivo y Equivalentes al Efectivo	49,408,899.88	43,564,511.52
Efectivo y Equivalentes al Efectivo al Inicio del Ejercicio	85,350,790.88	41,786,279.36
Efectivo y Equivalentes al Efectivo al Final del Ejercicio	134,759,690.76	85,350,790.88

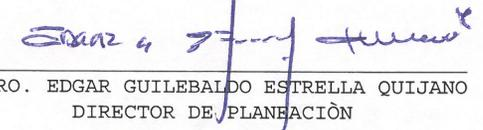
Bajo protesta de decir verdad declaramos que los Estados Financieros y sus notas, son razonablemente correctos y son responsabilidad del emisor.



ING. HECTOR PEDRAZA OLGUIN  
 DIRECTOR GENERAL



LIC. ARMANDO CORNEJO VARGAS  
 DIRECTOR DE ADMINISTRACION Y FINANZAS



MTRO. EDGAR GUILLEBALDO ESTRELLA QUIJANO  
 DIRECTOR DE PLANEACIÓN

**DESTINO DE LOS RECURSOS FEDERALES QUE RECIBEN UNIVERSIDADES E INSTITUCIONES DE EDUCACIÓN MEDIA SUPERIOR Y SUPERIOR**

En términos del artículo 39, fracción V del Decreto de Presupuesto de Egresos de la Federación para el Ejercicio Fiscal 2020

Programas y cumplimiento de metas

Cifras acumuladas desde enero al periodo que se reporta

**Fracción V**

Universidad / Institución	Ciclo escolar	Inicio ó Fin	Número de Alumnos	Nivel Educativo (Media Superior o superior)	Tipo de Servicio o Subsistema	Enero-Marzo
COBAEH	2019-2020	INICIO PERIODO 2019-B	34,139	MEDIA SUPERIOR	BACHILLERATO GENERAL	DICIEMBRE
COBAEH	2019-2020	FIN PERIODO 2019-B	33,154	MEDIA SUPERIOR	BACHILLERATO GENERAL	DICIEMBRE
COBAEH	2019-2020	INICIO PERIODO 2020-A	31,693	MEDIA SUPERIOR	BACHILLERATO GENERAL	MARZO
COBAEH	2019-2020	FIN PERIODO 2020-A	31,431	MEDIA SUPERIOR	BACHILLERATO GENERAL	JUNIO
COBAEH	2020-2021	INICIO PERIODO 2020-B	33,840*	MEDIA SUPERIOR	BACHILLERATO GENERAL	SEPTIEMBRE
COBAEH	2020-2021	FIN PERIODO 2020-B	33,700 *	MEDIA SUPERIOR	BACHILLERATO GENERAL	DICIEMBRE

\* Dato preliminar

  
Ing. Hector Pedraza Olguin  
DIRECTOR GENERAL