

DESTINO DE LOS RECURSOS FEDERALES QUE RECIBEN UNIVERSIDADES E INSTITUCIONES DE EDUCACIÓN MEDIA SUPERIOR Y SUPERIOR

En términos del artículo 38, fracción I del Decreto de Presupuesto de Egresos de la Federación para el Ejercicio Fiscal 2019

Programas y cumplimiento de metas

Cifras acumuladas desde enero al periodo que se reporta

Fracción I

Universidad / Institución	Programa	Gasto Ejercido (Millones de pesos)			Metas alcanzadas al periodo Enero-Diciembre	Metas alcanzadas al periodo enero-diciembre		
		Enero-Octubre	Enero-Noviembre	Enero-Diciembre		Meta Anual Indicador / (Variable meta)	Metas programadas enero-diciembre	Metas alcanzadas enero-diciembre
Colegio de Estudios Científicos y Tecnológicos del Estado de Guanajuato	Desarrollo Institucional y Gestión Administrativa	18.41	20.48	33.83	94.40%	100.00%	100.00%	94.40%
Colegio de Estudios Científicos y Tecnológicos del Estado de Guanajuato	Atención a la Demanda, Cobertura y Calidad	291.84	307.15	420.22	99.69%	100.00%	100.00%	99.69%
Colegio de Estudios Científicos y Tecnológicos del Estado de Guanajuato	Desarrollo Académico	0.82	0.85	1.16	100.00%	100.00%	100.00%	100.00%
Colegio de Estudios Científicos y Tecnológicos del Estado de Guanajuato	Actualización de programas y contenidos educativos con relación a las demandas del entorno del CECyTE Guanajuato	0.22	0.23	0.27	100.00%	100.00%	100.00%	100.00%
Colegio de Estudios Científicos y Tecnológicos del Estado de Guanajuato	Fortalecimiento en Infraestructura y Equipamiento	33.02	33.52	41.62	94.12%	100.00%	100.00%	94.12%
Colegio de Estudios Científicos y Tecnológicos del Estado de Guanajuato	Vinculación y Gestión con los Sectores que Integran a la Sociedad	1.77	1.88	3.12	100.00%	100.00%	100.00%	100.00%
Colegio de Estudios Científicos y Tecnológicos del Estado de Guanajuato	Evaluación Institucional	1.80	1.91	2.95	95.70%	100.00%	100.00%	95.70%
Total		347.87	366.02	503.16	97.70%	100.00%	100.00%	97.70%

Elaboró

C.P. Miriam Alejandra Rivera Torres
Jefatura de Presupuestos

Ing. Álvaro Rogelio Rogna Rivas
Subdirector de Planeación y Desarrollo

Revisó

C.P. Vicenta Martínez Torres
Directora Financiera y Administrativa

Lic. Sara Cecilia Casillas Martínez
Directora de Planeación y Desarrollo

Autorizó

Dra. Virginia Aguilera Santoyo
Directora General del CECYTE Guanajuato

DESTINO DE LOS RECURSOS FEDERALES QUE RECIBEN UNIVERSIDADES E INSTITUCIONES DE EDUCACIÓN MEDIA SUPERIOR Y SUPERIOR
En términos del artículo 38 fracción I, III y V del Decreto del Presupuesto de Egresos de la Federación para el Ejercicio Fiscal 2019
Costo de la plantilla del personal
Cifras acumuladas desde enero a diciembre de 2019

Universidad / Institución	Categoría	Tipo de personal 1./	Mensual																																
			15-DICIEMBRE	14-ENERO	13-FEBRERO	28-FEBRERO	15-MARZO	31-MARZO	15-ABRIL	30-ABRIL	15-MAYO	31-MAYO	15-JUNIO	30-JUNIO	15-JULIO	30-JULIO	15-AGOSTO	30-AGOSTO	15-SEPTIEMBRE	30-SEPTIEMBRE															
CECTE GUANAJUATO	Docente	PROFESOR GUANAJUATO 10 HORAS	2,788.30	3,925.67	2,738.30	2,820.22	3,000.22	2,896.60	4,484.97	2,923.51	4,312.79	2,954.58	2,832.50	2,829.52	5,588.42	2,840.18	2,738.30	2,824.14	2,799.63	4,169.53															

1 / Tipo de personal: Docente, no docente, administrativo o man...

Elaboró:
 Revisó:
 Autorizó:
 C.P. Sandra Idalia Hernández Juárez, Jefa del Departamento de Administración de Personal.
 C.P. Alfredo García Fletes, Director de Desarrollo Humano.
 Dra. Virginia Aguilar Santos, Directora General del CECyE Guanajuato.

1	2	3	4	5	6	7	8	9	10	11	12	13	14	15	16	17	18	19	20	21	22	23	24	25	26	27	28	29	30	31	32	33	34	35	36	37	38	39	40	41
1,201,408.15	725,878.54	1,221,150.36	1,230,485.24	1,338,176.15	1,124,615.34	2,223,673.04	1,179,759.89	11,445,395.30	11,254,345.23	11,190,679.87	11,233,399.30	2,544,839.26	1,126,860.51	1,219,630.14	1,348,951.37	1,252,278.29	1,435,521.46																							

DESTINO DE LOS RECURSOS FEDERALES QUE RECIBEN INIVERSIDADES E INSTITUCIONES DE EDUCACIÓN MEDIA SUPERIOR Y SUPERIOR
 En términos del artículo 38, fracción III del Decreto de Presupuesto de Egresos de la Federación para el Ejercicio Fiscal 2019
 Desglose del gasto corriente de operación
 Cifras acumuladas desde enero al periodo que se reporta

Fracción III


Universidad / Institución	Gasto Corriente de Operación (Pesos)											
	Materiales y Suministros			Servicios Generales			Otros			Total		
	Enero-Octubre	Enero-Noviembre	Enero-Diciembre	Enero-Octubre	Enero-Noviembre	Enero-Diciembre	Enero-Octubre	Enero-Noviembre	Enero-Diciembre	Enero-Octubre	Enero-Noviembre	Enero-Diciembre
Colegio de Estudios Científicos y Tecnológicos del Estado de Guanajuato	9,872,885.54	11,317,903.07	13,386,973.90	14,725,742.33	16,982,452.72	21,300,593.28	0.00	0.00	0.00	24,598,627.87	28,300,355.79	34,687,567.18

Elaboró




C.P. Miriam Alejandra Rivera Torres
 Jefatura de Presupuestos

Revisó



C.P. Vicenta Martínez Torres
 Directora Financiera y Administrativa

Autorizó



Dra. Virginia Aguilera Santoyo
 Directora General del CECYTE Guanajuato



COLEGIO DE ESTUDIOS CIENTIFICOS Y TECNOLOGICOS DEL ESTADO DE GUANAJUATO
ESTADO DE SITUACION FINANCIERA PRELIMINAR
AL 31 DE DICIEMBRE DE 2019

(EN PESOS)

Concepto	Periodo Actual	Periodo Anterior	Nota
ACTIVO	1,345,585,485.76	1,270,379,565.07	
1100 ACTIVO CIRCULANTE	279,317,389.70	270,831,181.67	
1110 Efectivo y Equivalentes	243,293,523.48	139,740,510.64	
1120 Derechos a Recibir Efectivo o Equ	6,025,469.82	89,192,487.93	
1130 Derechos a Recibir Bienes o Serv.	29,998,396.40	42,280,891.85	
1190 Otros Activos Circulantes		-382,708.75	
1200 ACTIVO NO CIRCULANTE	1,066,268,096.06	999,548,383.40	
1230 Bienes Inmuebles, Infr/Cons	804,869,559.22	758,204,645.73	
1240 Bienes Muebles	555,912,401.33	545,141,924.31	
1250 Activos Intangibles	324,242.22	324,242.22	
1260 Dep., Det. y Amortizaciones Acum.	-294,838,106.71	-304,122,428.86	
PASIVO	-132,272,544.61	-158,030,183.75	
2100 PASIVO CIRCULANTE	-132,272,544.61	-158,030,183.75	
2110 Cuentas por Pagar a Corto Plazo	-132,272,726.61	-156,720,062.09	
2190 Otros Pasivos a Corto Plazo	182.00	-1,310,121.66	
HACIENDA PÚBLICA/PATRIMONIO	-1,213,312,941.15	-1,112,349,381.32	
3100 PATRIMONIO CONTRIBUIDO	-658,226,687.99	-572,981,049.34	
3110 Aportaciones	-614,972,618.08	-529,879,878.95	
3120 Donaciones de Capital	-43,254,069.91	-43,101,170.39	
3200 PATRIMONIO GENERADO	-555,086,253.16	-539,368,331.98	
3210 Resul.del Ejercicio (Ahorro/Desah	-19,160,094.03	64,643,727.87	
3220 Resul. de Ejercicios Anteriores	-536,273,674.02	-604,359,574.74	
3250 Rectif. Resul. de Ejer.Ant.	347,514.89	347,514.89	
Total de Pasivo y Hacienda Pública/Patri	1,345,585,485.76	1,270,379,565.07	

ELABORÓ

ERIKA BERENICE VÁZQUEZ GUTIÉRREZ
JEFA DEL DEPARTAMENTO DE CONTABILIDAD

REVISÓ

VICENTA MARTÍNEZ TORRES
DIRECTORA FINANCIERA Y ADMINISTRATIVA

AUTORIZÓ

VIRGINIA AGUILERA SANTOYO
DIRECTORA GENERAL



COLEGIO DE ESTUDIOS CIENTÍFICOS Y TECNOLÓGICOS DEL ESTADO DE GUANAJUATO

BALANZA DE COMPROBACIÓN ANALÍTICA PRELIMINAR

AL 31 DE DICIEMBRE DEL 2019

(EN PESOS)

Concepto	Saldo Inicial	Cargos	Abonos	Saldo Final
1110 Efectivo y Equivalentes	139,740,510.64	2,519,719,210.68	2,416,166,197.84	243,293,523.48
1120 Derechos a Recibir Efv./Equivalent	89,192,487.93	573,096,940.99	656,263,959.10	6,025,469.82
1130 Derechos a Recibir Bienes o Serv.	42,280,891.85	14,011,068.43	26,293,563.88	29,998,396.40
1140 Inventarios				
1150 Almacenes				
1160 Est. por Pérdidas o Deterioro de A				
1190 Otros Activos Circulantes	-382,708.75	407,708.75	25,000.00	
1210 Inversiones Financieras a LP				
1220 Derechos a Recibir Efv./Eq.				
1230 Bienes Inmuebles, Infr. y Cons.	758,204,645.73	157,885,619.88	111,220,706.39	804,869,559.22
1240 Bienes Muebles	545,141,924.31	21,228,636.88	10,458,159.86	555,912,401.33
1250 Activos Intangibles	324,242.22			324,242.22
1260 Dep., Det. y Amortizaciones Acum.	-304,122,428.86	9,284,322.15		-294,838,106.71
1270 Activos Diferidos				
1280 Est. por Pérdidas o Det. de Activo				
1290 Otros Activos no Circulantes				
2110 Cuentas por Pagar a Corto Plazo	-156,720,062.09	877,182,578.47	852,735,242.99	-132,272,726.61
2120 Documentos por Pagar a Corto Plazo				
2130 Porción a CP de la Deuda Pública LP				
2140 Títulos y Valores a Corto Plazo				
2150 Pasivos Diferidos a Corto Plazo				
2160 Fondos y Bienes de Terceros en Gtía		940,183.00	940,183.00	
2170 Provisiones a Corto Plazo				
2190 Otros Pasivos a Corto Plazo	-1,310,121.66	1,330,058.72	19,755.06	182.00
2210 Cuentas por Pagar a LP				
2220 Documentos por Pagar a Largo Plazo				
2230 Deuda Pública a Largo Plazo				
2240 Pasivos Diferidos a Largo Plazo				
2250 Fondos y Bienes de Terc. en Gtía.				
2260 Provisiones a Largo Plazo				
3110 Aportaciones	-529,879,878.95	675,106.16	85,767,845.29	-614,972,618.08
3120 Donaciones de Capital	-43,101,170.39		152,899.52	-43,254,069.91
3130 Act. de la Hacienda Pública/Pat				
3210 Resul.del Ejercicio (Ahorro/ Desaho	64,643,727.87	64,643,727.87	129,287,455.74	
3220 Resul. de Ejercicios Anteriores	-604,359,574.74	136,477,350.01	68,391,449.29	-536,273,674.02
3230 Revalúos				
3240 Reservas				
3250 Rectificaciones Resul. de Ejer.Ant.	347,514.89	4,659,441.71	4,659,441.71	347,514.89
3310 Resultado por Posición Monetaria				
3320 Result.por Tenencia de Acts. no Mon				
4110 Impuestos				
4120 Cuotas y Aportaciones de Seg.Social				
4130 Contribuciones de Mejoras				
4140 Derechos				
4150 Productos de Tipo Corriente				
4160 Aprovechamientos de Tipo Corriente				
4170 Ingresos por Venta de Bienes y Serv		390,384.40	66,607,638.75	-66,217,254.35
4190 Ingr. no Comprendidos en las Fracc.				
4210 Participaciones y Aportaciones		160,126,277.26	676,337,729.43	-516,211,452.17
4220 Transferencias, Asignaciones, Subs.		7,669,797.07	526,367,691.91	-518,697,894.84
4310 Ingresos Financieros				
4320 Incr. por Variación de Inventarios				
4330 Dism. del Exceso de Est. por Pérdi				
4340 Disminución del Exceso de Provis.				
4390 Otros Ingresos y Beneficios Varios		33,182.02	4,454,057.75	-4,420,875.73
5110 Servicios Personales		978,620,758.89	41,334,051.41	937,286,707.48
5120 Materiales y Suministros		30,314,366.34	1,057,537.70	29,256,828.64
5130 Servicios Generales		118,743,101.76	5,859,010.37	112,884,091.39
5210 Trans.Inter./Asig. Sector Púb.				
5220 Trans. al Resto del Sector Púb.		2,000,000.00		2,000,000.00
5230 Subsidios y Subvenciones				
5240 Ayudas Sociales		4,486,555.69	123,524.13	4,363,031.56
5250 Pensiones y Jubilaciones				
5260 Trans. a Fid., Mandatos y Contr.				
5270 Trans. a la Seguridad Social				
5280 Donativo				
5290 Transferencias al Exterior				
5310 Participaciones				
5320 Aportaciones				
5330 Convenios				
5410 Intereses de la Deuda Pública				
5420 Comisiones de la Deuda Pública				
5430 Gastos de la Deuda Pública				
5440 Costo por Coberturas				
5450 Apoyos Financieros				
5510 Estim., Depreciaciones, Deterioros		596,723.98		596,723.98
5520 Provisiones				
5530 Disminución de Inventarios				
5540 Aum.por Insuficiencia de Estim.				
5550 Aumento por Insuficiencia de Prov.				
5590 Otros Gastos		0.03	0.02	0.01
5610 Inversion publica no capitalizable				
	0.00	5,684,523,101.14	-5,684,523,101.14	0.00

ELABORÓ

ERIKA BERENICE VÁZQUEZ GUTIÉRREZ
JEFA DEL DEPARTAMENTO DE CONTABILIDAD

REVISÓ

VICENTA MARTÍNEZ TORRES
DIRECTORA FINANCIERA Y ADMINISTRATIVA

AUTORIZÓ

VIRGINIA AGUILERA SANTOYO
DIRECTORA GENERAL



COLEGIO DE ESTUDIOS CIENTIFICOS Y TECNOLOGICOS DEL ESTADO DE GUANAJUATO
ESTADO DE ORIGEN Y APLICACIÓN DE RECURSOS PRELIMINAR
AL 31 DE DICIEMBRE DE 2019
(EN PESOS)

Concepto	Origen	Aplicación
**** ACTIVO		75,205,920.69
*** 1100 ACTIVO CIRCULANTE		8,486,208.03
** 1110 Efectivo y Equivalentes		103,553,012.84
** 1120 Derechos a Recibir Efectivo o Equ	83,167,018.11	
** 1130 Derechos a Recibir Bienes o Serv.	12,282,495.45	
** 1190 Otros Activos Circulantes		382,708.75
*** 1200 ACTIVO NO CIRCULANTE		66,719,712.66
** 1230 Bienes Inmuebles, Infr/Cons		46,664,913.49
** 1240 Bienes Muebles		10,770,477.02
** 1250 Activos Intangibles		
** 1260 Dep., Det. y Amortizaciones Acum.		9,284,322.15
**** PASIVO		25,757,639.14
*** 2100 PASIVO CIRCULANTE		25,757,639.14
** 2110 Cuentas por Pagar a Corto Plazo		24,447,335.48
** 2160 Fondos y Bienes de Terc. en Gtía		
** 2190 Otros Pasivos a Corto Plazo		1,310,303.66
**** HACIENDA PÚBLICA/PATRIMONIO	100,963,559.83	
*** 3100 PATRIMONIO CONTRIBUIDO	85,245,638.65	
** 3110 Aportaciones	85,092,739.13	
** 3120 Donaciones de Capital	152,899.52	
*** 3200 PATRIMONIO GENERADO	15,717,921.18	
** 3210 Resul.del Ejercicio (Ahorro/Desah)	83,803,821.90	
** 3220 Resul. de Ejercicios Anteriores		68,085,900.72
** 3250 Rectif. Resul. de Ejer.Ant.		

ELABORÓ

ERIKA BERENICE VÁZQUEZ GUTIÉRREZ
 JEFA DEL DEPARTAMENTO DE CONTABILIDAD

REVISÓ

VICENTA MARTÍNEZ TORRES
 DIRECTORA FINANCIERA Y ADMINISTRATIVA

AUTORIZÓ

VIRGINIA AGUILERA SANTOYO
 DIRECTORA GENERAL

DESTINO DE LOS RECURSOS FEDERALES QUE RECIBEN UNIVERSIDADES E INSTITUCIONES DE EDUCACIÓN MEDIA SUPERIOR Y SUPERIOR

En términos del artículo 38, fracción V del Decreto de Presupuesto de Egresos de la Federación para el Ejercicio Fiscal 2019

Programas y cumplimiento de metas

Cifras acumuladas desde enero al periodo que se reporta

Fracción V


Universidad / Institución	Ciclo escolar	Inicio ó Fin	Número de Alumnos	Nivel Educativo (Media Superior o superior)	Tipo de Servicio o Subsistema	Enero-Junio	Julio-Diciembre
Colegio de Estudios Científicos y Tecnológicos del Estado de Guanajuato	Febrero 2017 - Julio 2017	INICIO	33650	Media Superior	CECyTE		33650
Colegio de Estudios Científicos y Tecnológicos del Estado de Guanajuato	Febrero 2017 - Julio 2017	FIN	33129	Media Superior	CECyTE	33129	
Colegio de Estudios Científicos y Tecnológicos del Estado de Guanajuato	Agosto 2017 - Enero 2018	INICIO	40397	Media Superior	CECyTE		40397
Colegio de Estudios Científicos y Tecnológicos del Estado de Guanajuato	Agosto 2017 - Enero 2018	FIN	37493	Media Superior	CECyTE	37493	
Colegio de Estudios Científicos y Tecnológicos del Estado de Guanajuato	Febrero 2018 - Julio 2018	INICIO	37443	Media Superior	CECyTE		37443
Colegio de Estudios Científicos y Tecnológicos del Estado de Guanajuato	Febrero 2018 - Julio 2018	FIN	36879	Media Superior	CECyTE	36879	
Colegio de Estudios Científicos y Tecnológicos del Estado de Guanajuato	Agosto 2018 - Enero 2019	INICIO	43270	Media Superior	CECyTE		43270
Colegio de Estudios Científicos y Tecnológicos del Estado de Guanajuato	Agosto 2018 - Enero 2019	FIN	42408	Media Superior	CECyTE	42408	
Colegio de Estudios Científicos y Tecnológicos del Estado de Guanajuato	Febrero 2019 - Julio 2019	INICIO	39493	Media Superior	CECyTE		39493
Colegio de Estudios Científicos y Tecnológicos del Estado de Guanajuato	Febrero 2019 - Julio 2019	FIN	38634	Media Superior	CECyTE	38634	
Colegio de Estudios Científicos y Tecnológicos del Estado de Guanajuato	Agosto 2019 - Enero 2020	INICIO	44863	Media Superior	CECyTE		44863
Colegio de Estudios Científicos y Tecnológicos del Estado de Guanajuato	Agosto 2019 - Enero 2020	FIN	44055	Media Superior	CECyTE	44055	

Elaboró



Ing. Miguel Ángel Hernández Pérez
Jefe del Departamento de Servicios Escolares

Revisó



Lic. Sara Cecilia Casillas Martínez
Directora de Planeación y Desarrollo

Autorizó



Dra. Virginia Aguilera Santoyo
Directora General del CECYTE Guanajuato


DIRECCIÓN DE PLANEACIÓN Y EVALUACIÓN

PROGRAMAS QUE OPERAN CON RECURSOS FEDERALES


NÚM.	PROGRAMA	MATRICULA ATENDIDA	
		ALUMNOS	GRUPOS
1	1. Desarrollo Institucional y Gestión Administrativa 2. Demanda, Cobertura y Calidad 3. Desarrollo Académico 4. Pertinencia de Planes y Programas de Estudio 5. Fortalecimiento en Infraestructura y Equipamiento 6. Vinculación y Gestión con los Sectores que Integran a la Sociedad 7. Evaluación Institucional	44,055	1,129
TOTAL		44,055	1,129

FUENTE: Registros propios del Colegio de Estudios Científicos y Tecnológicos del Estado de Guanajuato.

Revisó


 Lic. Sara Cecilia Casillas Martínez
 Directora de Planeación y Desarrollo

Autorizó


 Dra. Virginia Aguilera Santoyo
 Directora General del CECYTE Guanajuato